





# SAP Learning Hub

## Partner Edition

デジタルトランスフォーメーションテクノロジーの進歩とクラウド技術の革新が急速に進展する中、SAP専門家とパートナーはSAPソリューションに関連する知識を継続的に更新する必要があります。2021年3月15日にローンチされたSAP Learning Hub, Partner Editionは、SAPパートナー向けに設計された新しい製品です。SAPソリューションの分野において高い専門性と認定資格を持つことでSAPパートナーは差別化をより効果的に進み、継続的なお客様との関係を促進し、お客様の価値とビジネスの成功を実現できます。

リーズナブルな価格で学習から認定試験まで一度の購入でSAP知識のアップデートが実現されます。

			
リーズナブルな価格	すべての学習コンテンツ	SAP環境での実践	認定試験
他のEditionに比べてリーズナブルな価格	すべてのSAPソリューションについて無制限に学習可能	60時間利用可能	オンラインで2回受験可能

## □ 対象

SAP PartnerEdgeに加入しているパートナー

## □ 価格

[SAP PartnerEdge](#)にてご確認ください。

## □ お申込み方法

[SAP PartnerEdge](#)から直接購入となります。

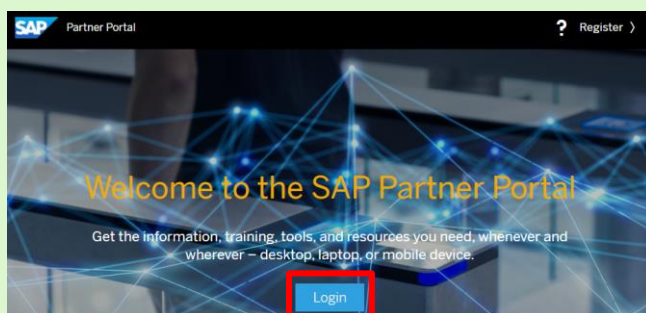


# 購入方法

### 1 Step

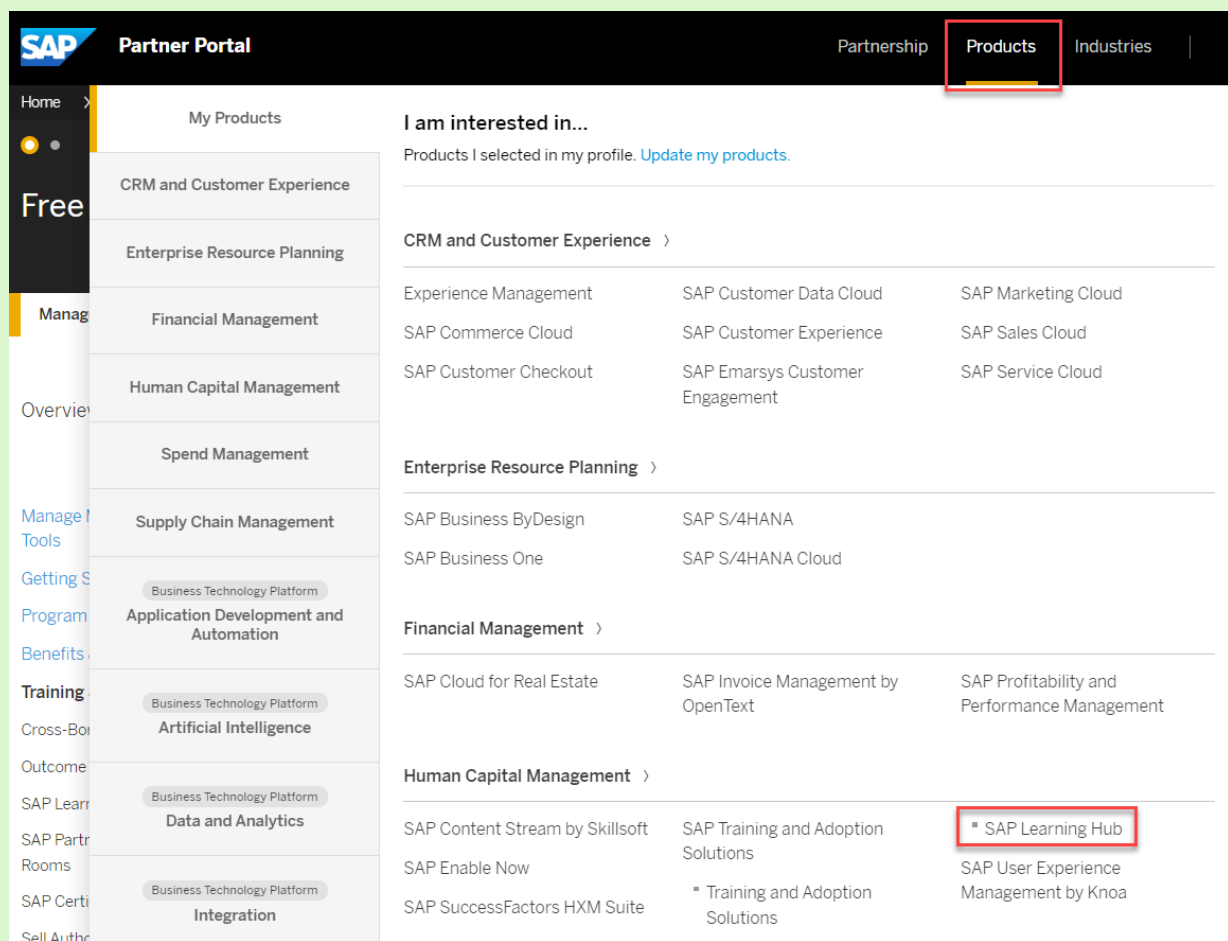
SAP PartnerEdgeプラットフォームにS-IDでログイン。

(<https://partneredge.sap.com/en/welcome.html>)



### 2 Step

「Products」カテゴリから「SAP Learning Hub」を選択。




3  
Step

SAP Learning Hub, Partner Editionにある「Learn」をクリック。

Explore SAP Learning Hub

SAP Learning Hub is a digital learning solution that supports learners to build and maintain SAP software skills. It provides online, collaborative, hands-on, and expert-led training to enable upskilling across the SAP solution portfolio. Learners get access to all the enablement content they need to prepare for SAP Certification and stay current with their skills. This solution offers multiple subscription-based editions, tailored for specific roles and enablement needs.


Utilize the resources in this product area to show your customers the value that SAP Learning Hub can bring to their organizations. If you are looking for information on purchasing SAP Learning Hub partner edition for use within your organization, please visit this page for more information.



Overview Video

Your introduction to SAP Learning Hub.


[Watch >](#)



SAP Learning Hub, Partner Edition

Designed to increase our reach across all partners.

[Learn >](#)



Edition Comparison Guide

Access this matrix to compare the different editions of SAP Learning Hub.

[Explore >](#)

4  
Step

SAP Learning Hub, Partner Editionにある「Buy Now」をクリック。  
次のページで「SAP Store」をクリック。

SAP Learning Hub, Partner Edition

SAP Learning Hub, partner edition is designed to remove any economic barriers to having all your content in one place. SAP Learning Hub, partner edition provides a one-stop training and certification to showcase their expertise in the market.

Give your consultants the tools they need to be successful.

[Buy now >](#)

How to Purchase SAP Learning Hub, Partner Edition

- Go to the [SAP Store](#) for checkout
- Log on with an existing SAP account (S-user credentials) or create a new one
- Choose deployment type, number of users / licenses, start date, and subscription duration
- Complete the order, paying by invoice or credit card
- You will receive a confirmation e-mail with your order summary and a product-specific provisioning e-mail
- Each person has to individually redeem the SAP Learning Hub, partner edition activation codes using a valid SAP ID service identity (S-user ID)


5  
Step


所属会社情報を追加してください。

- Select Company/Organization：ご自身の会社名をお選びください。
- Purchase as an individual：個人として購入する場合はこちらを選択しております。

Add Company Details

There is no company or organization currently associated with your account.

 Select a Company/Organization

 Purchase as an individual

Adding an organization helps us determine whether your organization has any pre-existing contracts which may affect this purchase.

[Return to Product Page](#)

6  
Step

Configureで「Deployment」、「購入User数」、「使用開始日」、「契約期間」を選択。

< Back to Solution Page

Configure SAP Learning Hub

**General Group**

Edition Partner Edition

Deployment

☐ Virtual Private Cloud  
Cloud resources (memory, compute, and storage) are dedicated to your organization.

☒ Public Cloud  
Cloud resources (memory, compute, and storage) are mutualized amongst all customers at SAP

Quantity  5  Users

**Select Contract Terms**

Start Date

Duration

☒ 1 Year

☐ 2 Years

☐ 3 Years

SAP Learning Hub

Subtotal JPY

Order Total: JPY  
Tax Calculated at Checkout

7  
Step

「Term and Condition」をクリックして規約条件をご確認ください。  
その後、「Check Out」ボタンをクリックします。

PROVIDED BY SAP JAPAN CO., LTD. ⓘ

SAP Learning Hub  
Initial purchase

JPY

[Terms and Conditions](#)

Total: JPY  
Excluding tax

PO-Numbers, payment and contacts can be managed during Checkout

8  
Step

ご購入者名、請求書送付先住所、請求書送付宛名をご確認ください。  
請求書送付先宛名を他の方に設定する場合は「Create New Billing Contact」をクリックして宛先を追加してください。

Account Details

**Buyer Details**

Sairen Shibahata  
sairen.shibahata@sap.com

☐ Add a Technical Contact ⓘ

**Company Details**

NEC Corporation  
4-14-22 Shiba, Minato-ku, Tokyo, 108-8558  
JP

**Payment**

**Select Payment Method**

☒ Invoice

You will be provided with an invoice from SAP including purchase details, SAP's bank account information as well as the due date for the payment.

**Billing Information ⓘ**

Billing Contact [+ Create New Billing Contact](#)

Sairen Shibahata  
sairen.shibahata@sap.com

**Billing Address**

NEC Corporation  
4-14-22 Shiba, Minato-ku, Tokyo, 108-8558  
JP

Total: JPY  
Excluding tax

## 9 Step

ご注文内容をご確認いただき、「Place Order」ボタンをクリックすると発注となります。

The screenshot shows the 'Review Order Details' page. It includes sections for Account (Buyer Details, Technical Contact, Company Details, Primary Access Location), Billing (Payment Method, Bill To, Billing Address), and a summary section. The 'Place Order' button is highlighted with a red box. Below the main content, there is a section for 'SAP Learning Hub' with a 'Remove' button and a link to 'Terms and Conditions'.

## 10 Step

購入が完了されると、ご登録のメールアドレス宛にSAP Order Confirmationメールが届きます。

### □ お問い合わせ

・お申込み方法に関するお問い合わせ：[sapdigitaldeals@sap.com](mailto:sapdigitaldeals@sap.com)（英語）



## よくあるご質問

お客様からいただくよくある質問をまとめました。  
お問い合わせの前にご確認ください。

Q1

購入条件について教えてください。

A1

購入条件1：SAP PartnerEdgeに加入しているパートナーであること  
購入条件2：5 Userからの販売  
購入条件3：500 User未満のパートナーに推奨

Q2

契約単位について教えてください。

A2

1年以上の契約となります。

Q3

契約満了時はどうなりますでしょうか。

---

A3

自動契約となります。サブスクリプションを解除する場合は、早めにお手続きを行ってください。

Q4

現在SAP Learning Hubの他のEditionを契約しているが、Partner Editionへの移行はできますか？

---

A4

他のEditionのご利用中にPartner Editionへの移行はできません。現在利用中のEditionの契約満了時に移行することになります。

Q5

購入条件について教えてください。

---

A5

購入条件1：SAP PartnerEdgeに加入しているパートナーであること  
購入条件2：5 Userからの販売

Q6

現在SAP Learning Hubの他のEditionを利用中で契約満了時にPartner Editionへの移行を検討しています。この場合は、どうすればいいですか？

---

A6

グローバルCEE ([taehun.kim@sap.com](mailto:taehun.kim@sap.com)) にご連絡ください。

Q7

ボリュームディスカウントは可能ですか？

---

A7

ボリュームディスカウントはできません。

Q8

MDFの対象製品ですか？

---

A8

はい、MDF対象製品です。

Q9

Private Cloud（管理機能）は利用可能ですか？

---

A9

Private Cloudは利用可能です。100 Userからの販売となります。  
購入方法は、営業担当もしくはSAP Storeでの購入となります。

Q  
10

価格は変わりますか？

---

A  
10

四半期毎に改定されます。

Q  
11

支払い方法について教えてください。

---

A  
11

請求書払いまたはクレジットカード払いとなります。

Q  
12

Partner Editionの購入時期がバラバラであるため、契約終了時期を統一したいが、可能ですか？

---

A  
12

はい、可能です。この場合、2回目以降に購入する追加ライセンスの契約終了日を一番最初に購入したライセンスの契約終了日に合わせる必要があります。費用も月額を基準に1回目購入した残りの契約終了日までのトータル金額となります。

Q  
13

毎度5 Userからの購入となりますか？

---

A  
13

SAP PartnerEdgeで初めてPartner Editionを購入するパートナーは、5 Userからの購入となります。2回目以降購入する方は、ご希望User数での購入が可能です。この場合のお申込み方法は、上記記載したStepとは異なります。また、初めて購入した方のアカウントからの購入となります。

2回目以降の購入者で5 User以下の数のお申込み方法

1. SAP Storeの上段右上の「My Account」をクリックする
2. 「Subscriptions」をクリックする
3. 「Buy Additional License」からご希望ライセンス数を購入

【注意点】2回目以降購入するライセンスは、1回目購入した契約終了日となります。費用も月額を基準に1回目購入した残りの契約終了日までのトータル金額となります。



Q  
14

契約時の契約形態はどうなりますか？

A  
14

購入時の契約形態は「1年毎の自動更新」となります。（購入時では、契約を任意で変更することはできません。）

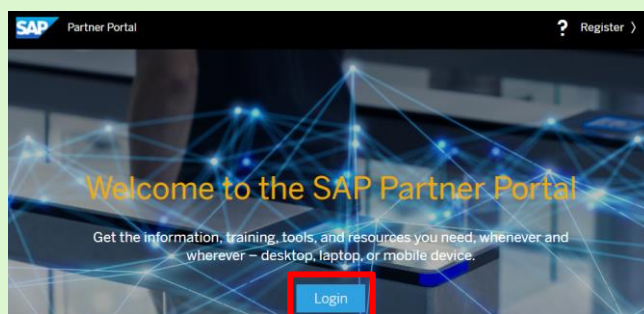
Q  
15


Partner EditionのSubscriptionsを自動解除する方法は？

A  
15

自動解除方法 1

Step1. SAP PartnerEdgeプラットフォームにS-IDでログイン。  
(<https://partneredge.sap.com/en/welcome.html>)



Step2. 右上の  をクリックし、ライセンス購入履歴をクリック。

Step3. 「auto-renewal」を停止する。

自動解除方法 2

[store.admin@sap.com](mailto:store.admin@sap.com) にメールして解除を依頼する。

**注意事項 1：** SAP Learning Hub, Partner Editionの購入者に「契約解除」ができる画面が表示されます。理由者には画面が表示されないため、自動契約を解除したい場合は購入者経由で対応をお願いいたします。

**注意事項 2：** 契約終了1か月前までに解除手続きを完了する必要があります。



Q  
16

自動更新の通知およびキャンセル可能は期限について、どのタイミングでどのような形で受け取れるか？

A  
16

自動更新の通知は計3回メールでPartner Editionの購入者またはAuthorized buyerに届きます。

- ・ 契約終了90日前
- ・ 契約終了47日前
- ・ 契約終了37日前

契約更新を継続しない場合は、必ず契約終了30日前までにキャンセル手続きを行ってください。キャンセル方法は、通知メールに記載されたガイドランスに従ってください。

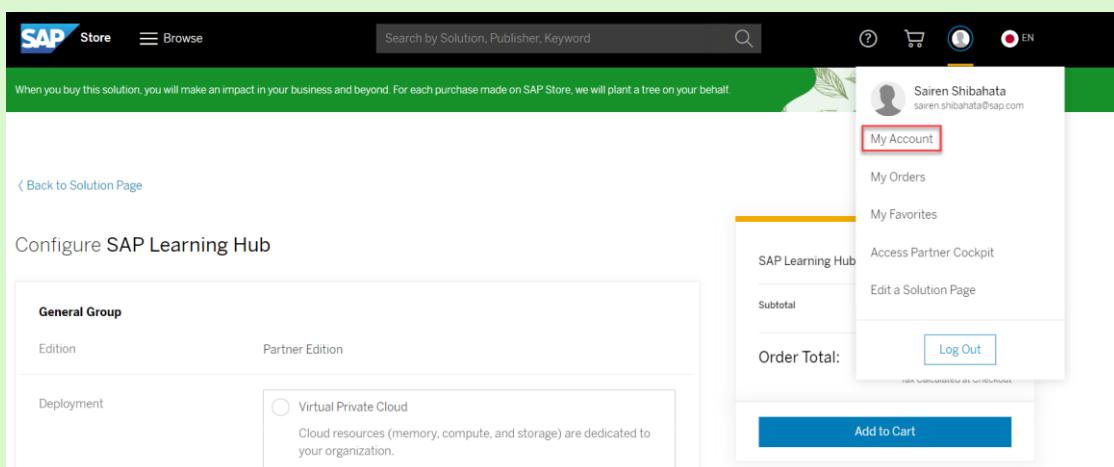
\* 自動契約更新の通知後、契約更新日30日前までに契約更新キャンセル手続きを行わなかった場合は自動的に契約更新と見なされ、更新期限後に請求書発行・送付となります。自動更新になった場合は、いかなる理由でもキャンセル手続きは一切できません。

Q  
17

追加購入方法を教えてください。

A  
17

「My Account」にアクセスして「Buy additional license」をクリック。過去に購入したPartner Editionが表示されます。そこで、過去に購入したPartner Editionを選択し、追加注文を行います。



追加注文のPartner Editionは、過去に購入したPartner Editionの契約終了日に合わせるため、追加注文分の価格は、追加購入日から計算されます。

例) 2023年4月1日に最初のPartner Editionを購入したとします。この場合は、契約期間が2023年4月1日～2024年3月31日となります。

その後、2023年5月1日に追加ライセンスを注文した場合、追加分の契約期間は2023年5月1日～2024年3月31日となり、価格は11か月分として計算されます。

# Thank you.